品番:00102-CVL

サイズ: 110・130・150・XS・S・M・L・XL・2XL・3XL （レイヤー別でサイズデータ有 ）※原寸の目安サイズ になります。

□入稿データは原寸で作成してください。
□デザインは　　の中にお願いします。
□文字はアウトライン化してください。
□シルク印刷の色指示はPANTON Solid Coated・トムスカラーで指示してください。
［ ツールバー ➡　ウィンドウ　➡　スウォッチ］　からも選択できます。
□転写、インクジェット印刷はカラーモードをCMYKにてご入稿ください。

□Photoshop画像を使用の際は、原寸で300～400pixel/inch、埋め込み形式でお願いします。
□線の太さは2pt(0.7mm)以上で作成してください。0.7mm以下は再現できない場合がございます。
□エンベロープ、ブレンド、パターンなどは「分割・拡張」してください。
□ブラシや線、塗りなどでアピアランスを使用の場合は、「アピアランスを分割」してください。
□入稿データサイズをボディサイズに合わせて変更すると、サイズ事に製版が必要となります。
□モノクロ写真データは、網がけ(ハーフトーン加工)をせずに、グレースケールで入稿ください。

プリント可能サイズ(デザインはサイズ内に納めてください)

箇所 ＼ ボディサイズ	100・130	150	XS-3XL
1 胸	W20 × H20	W25 × H30	W30 × H40
2 左胸	W5 × H5	W7 × H7	W10 × H10
3 背	W20 × H25	W25 × H35	W30 × H40
4 えり下	W10 × H10	W15 × H10	W20 × H10
5 袖	W5 × H15	W7 × H25	W10 × H30

（単位：cm）

SIZE　：W○○.○cm　x　H○○.○cm

① □ PANTONE ○○○○○○
② □ PANTONE ○○○○○○
③ □ PANTONE ○○○○○○
④ □ PANTONE ○○○○○○



SIZE

W○○.○cm x H○○.○cm
① □ PANTONE ○○○○○○
② □ PANTONE ○○○○○○

W○○.○cm x H○○.○cm
① □ PANTONE ○○○○○○
② □ PANTONE ○○○○○○

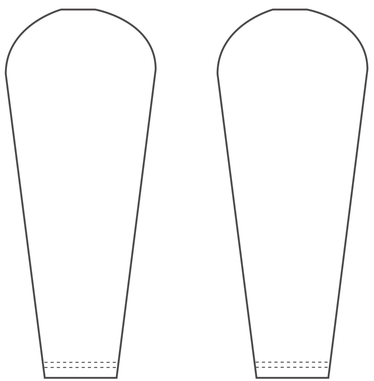

SIZE　：W○○.○cm　x　H○○.○cm

① □ PANTONE ○○○○○○
② □ PANTONE ○○○○○○
③ □ PANTONE ○○○○○○
④ □ PANTONE ○○○○○○



ボディカラーチャート

ボディ色は、【ツールバー ➡ スポイトツール　】を使用して色変更を行ってください。

ホワイト-001　杢グレー-003　パープル-014　アーミーグリーン-037　ブラック-005　イエロー-020　デイジー-165　オレンジ-015　レッド-010　バーガンディ-112　ライトピンク-132　ピンク-011　ターコイズ-034　ロイヤルブルー-032　ネイビー-031

※商品と加工の特性上、印刷色の仕上がりが若干変わる場合がございます。予めご了承ください。